

BEATA SZYSZKA
ALINA TARADYŚ
BEATA SOKOŁOWSKA-KOSIK

ZESZYT PRAC DOMOWYCH



I
KLASA
CZĘŚĆ 5



ZESZYT
PRAC DOMOWYCH
I
KLASA
CZĘŚĆ 5

BEATA SZYSZKA
ALINA TARADYŚ
BEATA SOKOŁOWSKA-KOSIK



Drogie Dzieci,


przekazujemy Wam zeszyt prac domowych. Możecie w nim rysować, pisać, liczyć. Zawarte w nim ćwiczenia i zadania pomogą mile spędzić czas i wprowadzą was w tajemniczy i bogaty świat wiedzy. Napotykając trudności w przeczytaniu i zrozumieniu poleceń nie rezygnujcie z nich, tylko zwróćcie się do innych osób o pomoc.

Życzymy Wam miłych wrażeń i samych sukcesów.

Autorki

3. Narysuj na kartonie obrazek z krajobrazem najbliższej okolicy i przynieś go do szkoły na wystawkę.
4. Czy wiesz, jakie rośliny i zwierzęta chronione występują w pobliżu miejsca twojego zamieszkania? Napisz nazwy trzech z nich.

5. Czy przez twoją miejscowość lub w jej pobliżu przepływa rzeka? Jeśli tak, to jak się nazywa? Narysuj, jak wyobrażasz sobie jej źródło.



II. ZWIEDZAMY ŚWIAT

1. Dokończ zdania.

Silny wiatr górski to _____.

Znany taniec góralski nazywa się _____.

Górale słyną z wypasania _____, z których mleka wyrabia się _____.

Górska łąka nazywa się _____.

2. Oblicz w pamięci i zapisz wynik.

$$5 + 5 + 6 = \dots\dots\dots \quad 2 + 8 + 5 = \dots\dots\dots$$

$$4 + 6 + 7 = \dots\dots\dots \quad 7 + 3 + 8 = \dots\dots\dots$$


$$10 + 5 + 5 = \dots\dots\dots \quad 10 + 4 + 6 = \dots\dots\dots$$

$$20 - 10 - 5 = \dots\dots\dots \quad 20 - 5 - 5 = \dots\dots\dots$$

3. Naucz się na pamięć rymowanki.

**Hej na hali, na zielonej, baca owce pasie,
a tu z lasu bardzo cicho
i w tym samym czasie,
wilk straszliwy ku nim bieży, owcę porwać zechce,
oj, nieładne te zapędy,
wręcz niesmaczne, niecne.**

3. Dokończ rysować obrazek przedstawiający dzieci o różnym kolorze skóry.



A teraz nadaj im imiona i zapisz je.

4. Znajdź 10 szczegółów, którymi różnią się obrazki.



V. ZABAWA W TEATR

1. Przeczytaj zdania. Ułóż je we właściwej kolejności, wstawiając w kratki odpowiednie cyfry.

Pani powiedziała, że musimy ładnie wyglądać.

W teatrze obejrzymy bajkę Jana Brzechwy „Pchła Szachrajka”.

Dziś szczególny dzień, z całą klasą jedziemy do prawdziwego teatru.

Ubraliśmy się w odświętne stroje.

Teatr jest piękny .

?! CZY UWIERZYSZ, ŻE?

Pierwszy teatr powstał w starożytnej Grecji ponad 2500 lat temu. Grali w nim tylko mężczyźni – nawet role kobiece. Na scenę zakładali buty na bardzo wysokich koturnach.

Jeśli chcesz wiedzieć, co to jest koturn, poszukaj informacji w Internecie.

2. Co to jest? lub Kto to jest?

Podpisz obrazki pełnymi zdaniami.







3. Naucz się pięknie czytać wiersz.

„Po co jest teatr?”

Joanna Kulmowa

Ta drabina, to schody do nieba,
a ta miska, to księżyc.

Tamten miecz, to zwyczajny pogrzebacz,
a z garnków są hełmy rycerzy.

A kto w te czary wierzy?

To jest teatr.

A teatr jest po to, żeby wszystko było inne niż dotąd.

Żeby iść do domu w zamyśleniu,
w zachwycie.

I już zawsze w misce księżyc widzieć.

4. Oblicz działania i zapisz je za pomocą działań odwrotnych.

$20 - 6 = \dots\dots\dots$ _____

$11 - 1 = \dots\dots\dots$ _____

$17 - 5 = \dots\dots\dots$ _____

$20 - 0 = \dots\dots\dots$ _____

$19 - 5 = \dots\dots\dots$ _____

$17 - 4 = \dots\dots\dots$ _____

$50 - 10 = \dots\dots\dots$ _____

$20 - 8 = \dots\dots\dots$ _____


5. Połącz sylaby znajdujące się na ciastkach tak, aby utworzyły 4 wyrazy związane z teatrem. Zapisz odgadnięte wyrazy. Pokoloruj obrazek.





6. Dowiedz się i zapisz, jak nazywa się największy teatr w Warszawie?

7. Wszystkie dachy w tym zamku są zrobione z miedzianej blachy. Aby prawidłowo pokolorować rysunek dowiedz się, jakiego koloru jest miedź. Pozostałe elementy budowli możesz pokolorować w dowolny sposób.




V. BEZPIECZNE WAKACJE

1. Litery bywają czasem zaczarowane – spróbuj zmienić w wyrazach na rysunku tylko jedną literę i odczytać nowe. Zapisz je i pomaluj na zielono litery, które zamieniłaś/ zamieniłeś. Pokoloruj rysunek.



4. Narysuj obrazek, na którym przedstawisz swoje wymarzone wakacje.



DROGIE DZIECI!

Życzymy wam wspaniałych i bezpiecznych wakacji!

Mamy nadzieję, że spotkamy się w klasie II.

Autorki

